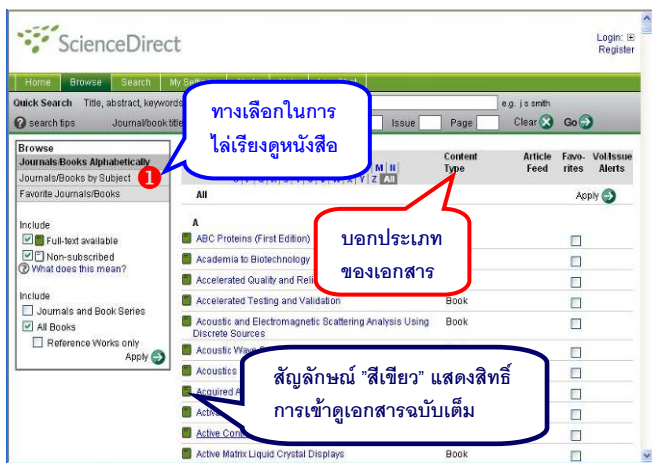


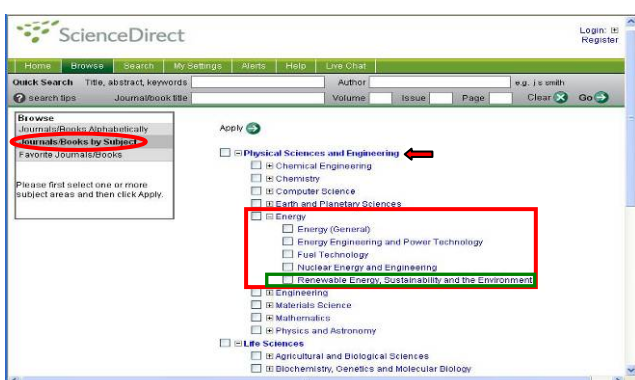
ScienceDirect eBooks เป็นฐานข้อมูลหนังสืออิเล็กทรอนิกส์สาขาต่างๆ คู่มือ และ หนังสือชุดของสำนักพิมพ์ Elsevier ที่จุฬาลงกรณ์มหาวิทยาลัย ได้รับสิทธิให้เข้าทดลองใช้จำนวน 500 รายการจาก 4,000 รายการ (ยกเว้นหนังสือชุด : Advances in...) ครอบคลุม 18 สาขาวิชาทางด้านวิทยาศาสตร์ ได้แก่ Agricultural and Biological Sciences; Biochemistry, Genetics and Molecular Biology; Chemical Engineering; Chemistry; Computer Science; Earth and Planetary Sciences; Energy; Engineering; Environmental Science; Immunology and Microbiology; Material Sciences; Mathematics; Medicine and Dentistry; Neuroscience; Pharmacology, Toxicology and Pharmaceutical Science; Physics and Astronomy; Psychology และ Veterinary Science and Veterinary Medicine โดยประชาคมจุฬาฯ สามารถเข้าใช้งานได้จนกว่าจะสิ้นสุดการทดลองใช้ (เริ่มตั้งแต่เดือน พ.ค. 2550)

การเข้าใช้งาน

จาก URL: <http://www.car.chula.ac.th/curef-db/slist.html#science> ภายใต้ฐานข้อมูล CU Reference Databases เลือกชื่อฐาน ScienceDirect eBooks จะพบหน้าจอการเลือกรายชื่อหนังสืออิเล็กทรอนิกส์ทั้งหมดเรียงตามอักขรดังภาพ



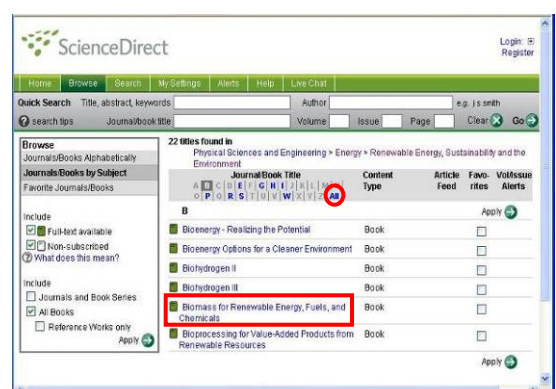
หากต้องการดูรายชื่อหนังสือตามสาขาวิชา ให้คลิกที่ทางเลือก Journals/Books by Subject (หมายเลข 1 ในภาพ) จะพบหน้าจอแสดงการแบ่งสาขาหลัก/สาขาย่อย เมื่อคลิกเลือกสาขาย่อยที่สนใจ จะแยกเป็นหัวข้อย่อยลงไปอีก ดังภาพ



ตัวอย่าง จากสาขาหลักที่สนใจ คือ Physical Sciences and Engineering หากต้องการดูเฉพาะสาขาย่อย Energy ทั้งหมด ให้คลิกเพื่อทำเครื่องหมาย ☒ ในกรอบหน้า Energy แล้วคลิก Apply แต่หากต้องการดูเพียงหัวข้อย่อยของ Energy ให้คลิกที่เครื่องหมาย + ข้างหน้า Energy จะพบการแบ่งหัวข้อย่อยของ Energy เมื่อคลิกเลือกหัวข้อย่อย Renewable Energy, Sustainability and the Environment จะพบหน้าจอแสดงรายชื่อสิ่งพิมพ์ ดังภาพ



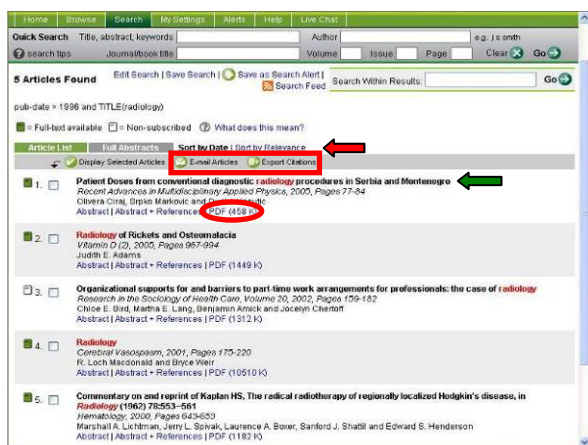
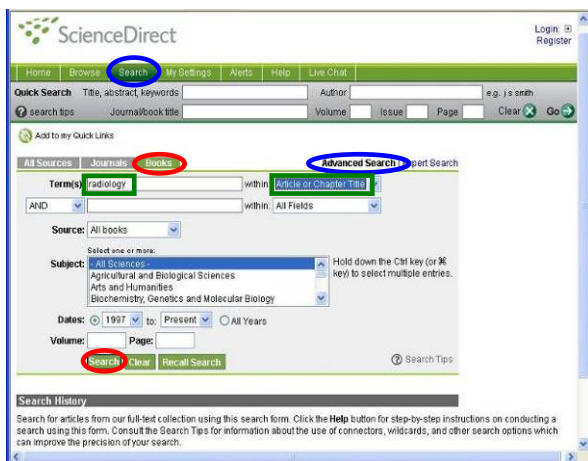
คลิกเพื่อลบเครื่องหมาย ☒ ที่อยู่ในกรอบ สีเหลี่ยมข้างหน้าทางเลือก Journals and Book Series ออก และคลิกที่ปุ่ม Apply ระบบจะแสดงผลเฉพาะรายการที่จัดเป็น Book เรียงตามตัวอักษรเพื่อให้คลิกเลือกได้ ดังภาพ



หากต้องการดูรายชื่อนี้หนังสือทั้งหมดในหัวข้อ Renewable Energy, Sustainability and the Environment ให้คลิกที่ All เมื่อสนใจรายการใด ให้คลิกที่ชื่อเรื่องนั้น จะพบรายการสารบัญของรายการดังกล่าว สามารถคลิกที่ PDF ในแต่ละรายการเพื่อเรียกดูเอกสารฉบับเต็มของรายการนั้น ในแบบ PDF ไฟล์

การค้นหา

คลิกปุ่ม Search ที่อยู่ทางด้านบนของจอภาพ จะพบหน้าจอการค้นหาแบบ Advanced Search ให้คลิกเลือกที่แถบการสืบค้นจาก Books จากนั้น พิมพ์คำค้น พร้อมระบุเขตข้อมูล และเงื่อนไขการค้นที่ต้องการ ก่อนคลิกปุ่ม Search ตัวอย่าง ค้นหาหนังสือที่มีเรื่องเกี่ยวกับ radiology ในเขตข้อมูล Article or Chapter Title ดังตัวอย่าง



ที่หน้าจอแสดงรายการผลลัพธ์ ดังภาพข้างต้น จะปรากฏสัญลักษณ์ “สีเขียว” แสดงสิทธิ์การเข้าดูเอกสารฉบับเต็มข้างหน้ารายการนั้นๆ ได้แก่

- หมายถึง สามารถดูเอกสารฉบับเต็มได้
- หมายถึง ไม่สามารถดูเอกสารฉบับเต็มได้ เพราะไม่ได้บอกรับ

มีทางเลือกสำหรับจัดเรียง/ เรียกดูผลลัพธ์ ดังนี้

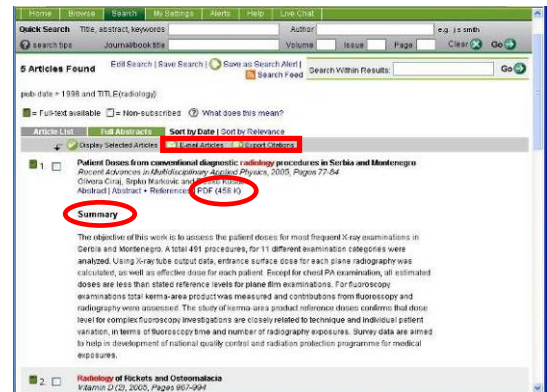
Sort by Date จัดเรียงรายการผลลัพธ์ตามวันที่เรียงจากล่าสุดก่อน

Sort by Relevance จัดเรียงรายการผลลัพธ์ตามความเกี่ยวข้อง กับเนื้อหา

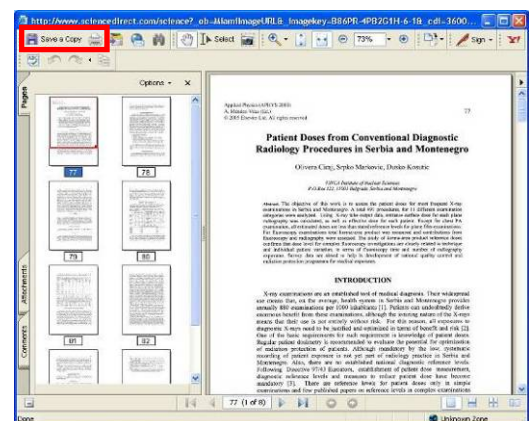
Article List แสดงรายการผลลัพธ์เฉพาะข้อมูลบรรณานุกรม

Full Abstracts แสดงรายการผลลัพธ์เป็นข้อมูลบรรณานุกรม

พร้อมบทคัดย่อ ดังตัวอย่าง



หากสนใจรายการใดให้คลิกที่ PDF ที่อยู่ข้างใต้ข้อมูลบรรณานุกรมรายการนั้นๆ เพื่อดูเอกสารฉบับเต็มได้ในรูปแบบ PDF ไฟล์ ดังตัวอย่าง



ใช้เครื่องมือของโปรแกรม Acrobat ในการเรียกดูข้อมูล การจัดการผลลัพธ์

หน้าจอแสดงรายการผลลัพธ์ มีทางเลือกใช้งาน ดังนี้

E-mail Articles ในกรณีที่ต้องการส่งข้อมูลบรรณานุกรมและบทคัดย่อพร้อม links ของรายการผลลัพธ์แต่ละรายการ ไปถึงผู้รับผ่านทางอีเมล

Export Citations ใช้เมื่อต้องการจัดเก็บข้อมูลบรรณานุกรมและบทคัดย่อเป็น text ไฟล์ หรือจัดเก็บในโปรแกรม EndNote โดยเครื่องมือที่ใช้งานอยู่ต้องมีโปรแกรม EndNote อยู่ในเครื่อง

หน้าจอแสดงเอกสารฉบับเต็ม มีทางเลือกสำหรับจัดการผลลัพธ์ คือ เพื่อจัดเก็บเอกสารฉบับเต็มในรูปแบบ PDF ไฟล์ และ เมื่อต้องการสั่งพิมพ์

จัดทำโดย กัลยา ยังสุขยั้ง และ เรืองศรี จุลละจินดา
ฝ่ายบริการช่วยค้นคว้าวิจัย หอสมุดกลาง สถาบันวิทยบริการ จุฬาฯ
(ฉบับพิมพ์ครั้งที่ 1) กันยายน 2550