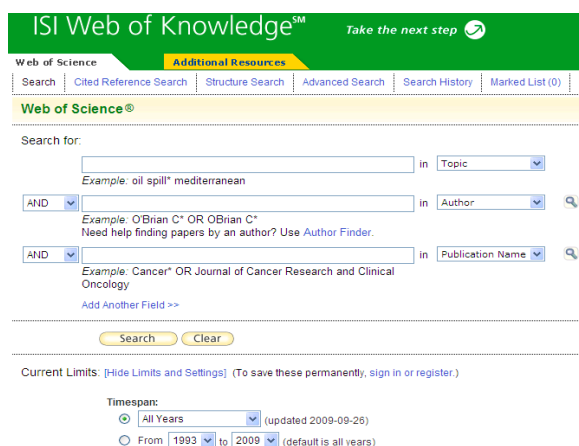


Social Sciences Citation Index อยู่ในชุดฐานข้อมูล ISI Web of Science เป็นฐานข้อมูลดัชนีสหสาขาด้านสังคมศาสตร์ ครอบคลุมวารสารจำนวน 1,950 รายชื่อ จาก 50 สาขาวิชา และยังรวมถึงรายการดัชนีที่คัดเลือกจากวารสารชั้นนำของโลกทางด้าน วิทยาศาสตร์และเทคโนโลยีจำนวน 3,300 รายชื่อ โดยครอบคลุมสาขาดังนี้ Anthropology, History, Industrial Relations, Information Science & Library Science, Law, Linguistics, Philosophy, Political Science, Psychiatry, Psychology, Public Health, Social Issues, Social Work, Sociology, Substance Abuse, Urban Studies, Women's Studies โดยเรียกดูย้อนหลังได้ถึงปีค.ศ. 1993

การเข้าใช้

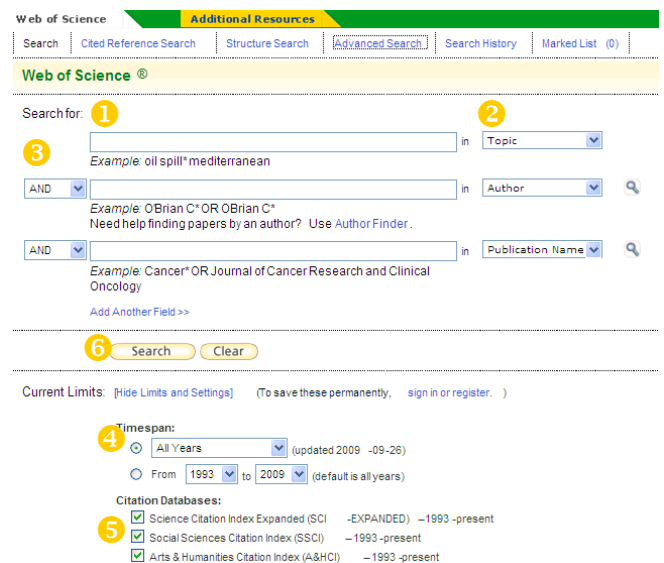
สามารถเข้าใช้ได้ที่ <http://www.car.chula.ac.th/curef-db/slist.html#social> แล้วเลือก Social Science Citation Index จะเข้าสู่หน้าจอ ดังภาพ



การสืบค้น

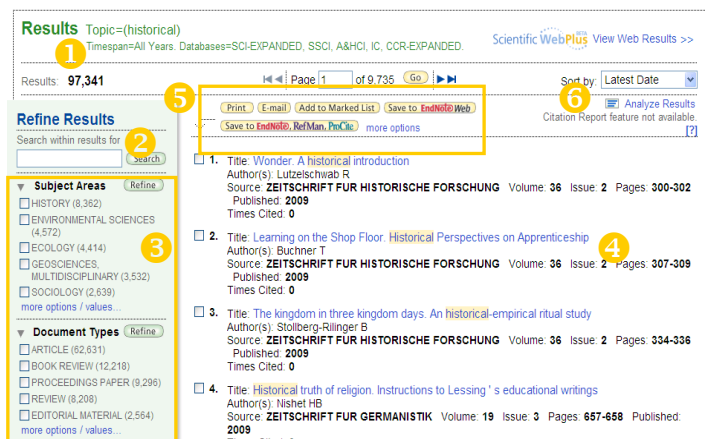
1. พิมพ์คำหรือวลี ที่ต้องการสืบค้น
2. ระบุเขตข้อมูลที่ต้องการสืบค้น เช่น Topic, Title, Author
3. ระบุค่าเชื่อมที่ต้องการ
4. ระบุเวลาตีพิมพ์ของเอกสารที่ต้องการสืบค้น
5. เลือกฐานข้อมูล Social Citation Index (SSCI)
6. คลิกที่ปุ่ม **Search** ดังภาพ

การใช้เครื่องหมาย เครื่องหมายที่สามารถนำมาใช้ช่วยในการสืบค้นได้มีดังต่อไปนี้ *, ?, \$, "...", (...)



การแสดงผลลัพธ์

- 1 แสดงจำนวนผลลัพธ์ที่พบ
- 2 สืบค้นเพิ่มเติมจากผลลัพธ์เดิม
- 3 การจำกัดการสืบค้นเพิ่มเติม
- 4 รายการผลลัพธ์ที่พบ
- 5 กลุ่มเครื่องมือการจัดการผลลัพธ์
- 6 การวิเคราะห์ผลลัพธ์



Advance Search

เป็นการพิมพ์คำที่ต้องการค้นลงในช่องสืบค้นต่อเนื่องกันไป
ช่องเดียวโดยใช้ tag และ บูลีน เป็นตัวเชื่อม เช่น
TI=historical AND TI=asia ดังภาพ

ISI Web of Knowledge™
Web of Science
Additional Resources
Search | Cited Reference Search | Structure Search | Advanced Search | Search History | Marked List (0)
Web of Science®
Advanced Search. Use 2-character tags, Boolean operators, parentheses, and set references to create your query. Results appear in the Search History at the bottom of the page.
Example: TS=(geopolitics AND terrorism) AND C=country
TI=TOPIC #2 more examples | view the tutorial
TI=historical AND TI=asia
Search Searches must be in English
Current Limits: [Hide Limits and Settings] (To save these permanently, sign in or register.)
Timespan: All Years (updated 2010-09-25)
From 1993 to 2010 (default is all years)
Citation Databases: Science Citation Index Expanded (SCI-EXPANDED) --1993-present, Social Sciences Citation Index (SSCI) --1993-present
Field Tags: TS=Topic, TI=Title, AU=Author, GP=Group Author, ED=Editor, SO=Publication Name, PY=Year Published, AD=Address, OG=Organization, SC=Suborganization, SA=Street Address, CI=City, PS=Province/State, CU=Country, ZP=Zip/Postal Code, FO=Funding Agency, FG=Grant Number, FT=Funding Text, AND, OR, NOT, SAME
Booleans

การจัดการผลลัพธ์

การ print: เมื่อต้องการสั่งพิมพ์ผลการสืบค้นที่ต้องการ
ให้คลิกที่ปุ่ม **Print**

การส่งอีเมล: เมื่อต้องการให้ส่งอีเมลสามารถ
คลิกที่ปุ่ม **E-mail** จะเป็นการส่งอีเมลไปยัง
ที่อยู่ที่ต้องการ

การถ่ายโอนข้อมูลสู่ EndNote: สามารถถ่ายโอนข้อมูล
บรรณานุกรมสู่ EndNote ได้โดยคลิกเลือกผลลัพธ์ที่ต้องการ
จากนั้นคลิกที่ปุ่ม **Save to EndNote®, RefMan, ProCite**
คลิกขวาที่แถบ Block Pop Up แล้วเลือกที่
Download File ดังภาพ

ISI Web of Knowledge™
Take the next step
Processing Records
Please wait while your request is processed.
(Note: Depending on the number of records, this may take a few moments.)
Product: Web of Science
Selected action: Export to Reference Software
Processing 1 records:
1. Done
Export If the "Export" process does not start automatically, then click "Export."
(Please Read help for information on how to download and install the Export plug-in.)
Back to Results When you are done exporting the file, click "Back to Results."
Please give us your feedback on using ISI Web of Knowledge.
Accurate Use Policy
Copyright © 2008 Thomson Reuters
THOMSON REUTERS

การวิเคราะห์ผลลัพธ์

สามารถวิเคราะห์ผลลัพธ์ที่พบตามต้องการ ได้ ดังนี้

1. คลิกที่ปุ่ม **Analyze Results** ในหน้าแสดงผลลัพธ์
ด้านขวามือ จะพบหน้าจอ ให้กำหนดเงื่อนไขดังภาพ

Analyze Results
25 records. Topic="creative economy"
Rank the records by this field: Document Type
Up to 500 records
Set display options: Show the top 25 results
Minimum record count (threshold): 2
Sort by: Record count
Analyze

- เลือกชนิดข้อมูลที่ต้องการวิเคราะห์ เช่น Document Type
- เลือกจำนวนรายการที่ต้องการทำการวิเคราะห์ เช่น 200
- เลือกจำนวนผลลัพธ์ที่ต้องการให้แสดงใน 1 หน้า เช่น 50
- เลือกการจัดเรียงผลลัพธ์
- คลิกที่ปุ่ม **Analyze** เพื่อทำการวิเคราะห์ข้อมูล

การตรวจสอบค่า h-index

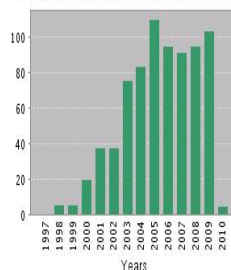
- เมื่อได้ผลลัพธ์ที่ต้องการแล้วคลิกที่ **Create Citation Report** มุมด้านขวาในหน้าแสดงผลลัพธ์
- ระบบจะดำเนินการประมวลผลค่า **h-index** ให้ และ
สามารถจำแนกออกเป็นรายปีได้อีกด้วย ดังภาพ

Citation Report

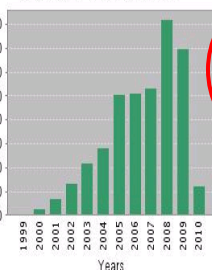
Topic=(wcdma)
Timespan=All Years, Databases=SCI-EXPANDED, SSCI, A&HCI, IC, CCR-EXPANDED

This report reflects citations to source items indexed within Web of Science. Perform a Cited Reference Search to include citations to items not indexed within Web of Science.

Published Items in Each Year



Citations in Each Year



Results found: 770
Sum of the Times Cited [?]: 3,949
View Citing Articles
View without self-citations
Average Citations per Item [?]: 5.13
h-index [?]: 30

การออกจากระบบ

ให้คลิกที่ปุ่ม **Log Out** มุมบนด้านขวา เมื่อเลิกใช้งาน