

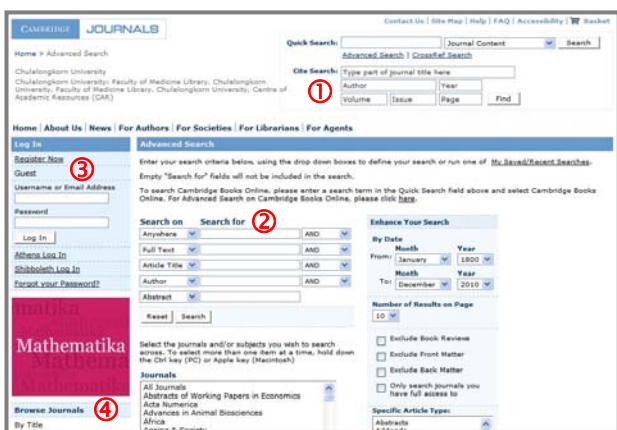
Cambridge Journals Online (CJO) เป็นฐานข้อมูลวารสารอิเล็กทรอนิกส์ที่ดำเนินงานโดย Cambridge University Press ซึ่งเป็นสำนักพิมพ์ที่เก่าแก่ที่สุดในโลก ให้ข้อมูลของวารสารฉบับเต็มทีครอบคลุมเนื้อหาในสาขาวิทยาศาสตร์ สังคมศาสตร์ และมนุษยศาสตร์ จำนวนกว่า 25 สาขา โดยส่วนใหญ่จะให้ข้อมูลฉบับเต็มย้อนหลังถึงปี 1997 และมีรายการจำนวนหนึ่งที่ใช้สามารถเข้าใช้งานทางออนไลน์ได้ฟรีหากหน่วยงานบอกรับฉบับพิมพ์ ศูนย์วิทยทรัพยากร หรือ สถาบันวิทยบริการเดิม บอกรับวารสารจำนวนเกือบ 300 รายการให้ประชาคมจุฬาฯ ใช้งานร่วมกันตั้งแต่ปี ค.ศ. 2010

การเข้าใช้งาน

คลิกที่ Cambridge Journals Online ภายใต้ URL:

<http://www.car.chula.ac.th/curef-db/slist.html#general>

จะพบหน้าจอที่มีทางเลือกใช้งานดังภาพ



มีทางเลือกใช้งานดังนี้

① ค้นหาอย่างรวดเร็วจากข้อมูลบรรณานุกรมของวารสาร (Cite Search) เช่น ชื่อวารสาร ผู้แต่ง ปีพิมพ์

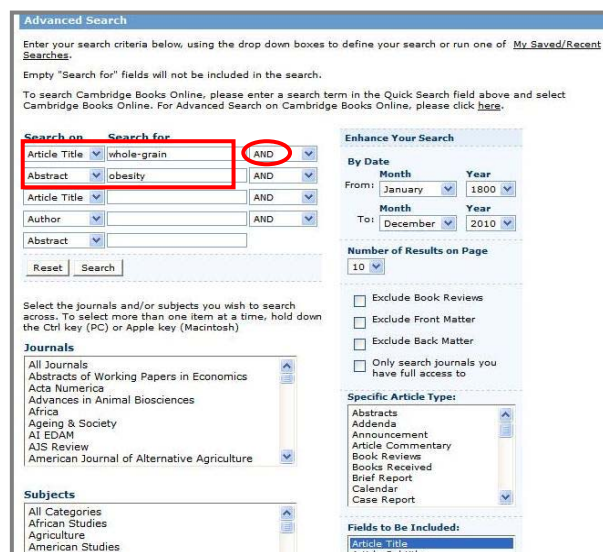
② ค้นหาแบบเจาะจง (Advanced Search) โดยเลือกเขตข้อมูลที่ต้องการค้นหาจากคอลัมน์ Search on และพิมพ์คำค้นที่ต้องการค้นหาซึ่งสอดคล้องกับเขตข้อมูลทีเลือกในกรอบรับคำค้นที่คอลัมน์ Search for หากมีคำค้นหลายคำจากหลายเขตข้อมูล ให้ใช้สัญลักษณ์ AND, OR, AND NOT เชื่อมคำค้น และสามารถระบุให้ค้นเจาะจงจากชื่อของวารสาร หรือสาขาวิชาพร้อมกันได้ นอกจากนี้ยังเจาะจงเงื่อนไขการค้นอื่นๆ ที่อยู่ภายใต้หัวข้อ Enhance Your Search เช่น ช่วงเวลา ได้เช่นกัน จากนั้นคลิกปุ่ม Search เพื่อให้ระบบประมวลผล สามารถใช้ "..." ควรมองคำค้นที่เป็นกลุ่มคำ เช่น "music therapy" และใช้ * เป็น wild card ตามหลังคำได้ เช่น cat* จะได้ผลลัพธ์ที่มีคำ cat, cats, catalyse, catalog, ... เป็นต้น

③ ลงทะเบียนโดยไม่มีค่าใช้จ่ายเพื่อรับสิทธิการใช้งานเพิ่มเติม เช่น การแจ้งเตือนเมื่อมีงานวิจัยใหม่ๆ ในสาขาที่สนใจเข้ามา ติดตามการตีพิมพ์เรื่องใหม่ๆ ในวารสารหรือสาขาที่ชื่นชอบ จัดเก็บการค้นที่สืบค้นบ่อยๆ หรือให้ทำการแจ้งเตือนทางอีเมล เมื่อมีเรื่องใหม่ๆ ตามเงื่อนไขการสืบค้นที่ระบุไว้เพิ่มเข้ามา

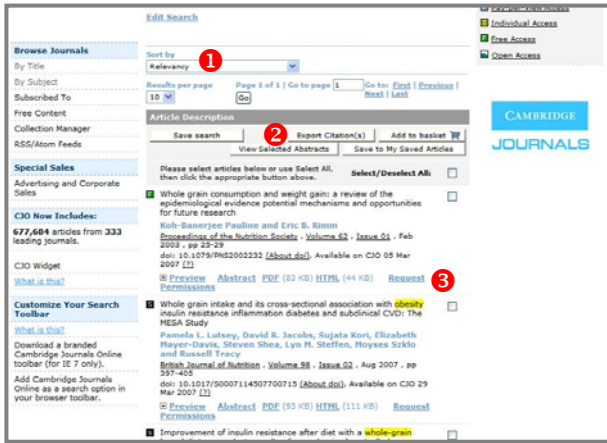
④ เมื่อกรณีที่ต้องการได้เรียงดูวารสารตามรายชื่อ (By Title) หรือตามสาขาวิชา (By Subject) ตามรายชื่อที่บอกรับ (Subscribed To) หรือ รายชื่อที่สามารถใช้งานได้ฟรี (Free Content)

การค้นหาข้อมูล

ตัวอย่าง ค้นเรื่อง probiotic (แบคทีเรียชนิดหนึ่ง) ในเขตข้อมูลชื่อเรื่อง (Article Title) กับ immune ในเขตข้อมูลสาระสังเขป (Abstract) โดยระบุให้ค้นเฉพาะสาขา โภชนาการ (Nutrition) ดังตัวอย่าง



ได้ผลลัพธ์ดังภาพตัวอย่าง

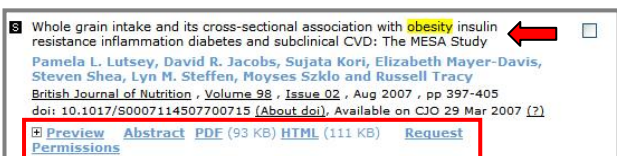


โดยมีทางเลือกใช้งานดังนี้


- 1 ทางเลือกที่ใช้จัดการเรียงการแสดงผล/ เรียกดูรายการผลลัพธ์
- 2 ทางเลือกที่ใช้จัดเก็บการค้นหา (Save search) หรือจัดเก็บผลลัพธ์ที่ต้องการไว้ในระบบ (Save to My Saved Articles) หรือ ส่งอีเมล/จัดเก็บข้อมูลบรรณานุกรมเป็นไฟล์เพื่อนำไปใช้งาน (Export Citation(s)) เช่น นำไปใช้งานกับโปรแกรม EndNote
- 3 ทางเลือกที่ใช้เรียกดูรายละเอียด และเอกสารฉบับเต็ม (หากมีสิทธิ์เข้าถึง) ของรายการที่ต้องการ เช่น
 - Preview เพื่อให้เห็นแสดงข้อมูลของสาระสังเขป โครงสร้างของบทความในรูปแบบ HTML รายการรูปและตาราง และเอกสารอ้างอิง ในหน้าจอแสดงรายการผลลัพธ์ (แสดงเป็นแถบให้เลือกใช้)
 - Abstract เพื่ออ่านสาระสังเขปในรูปแบบ html ซึ่งจะแสดงผลในหน้าจอใหม่
 - PDF เพื่อเรียกดูเอกสารฉบับเต็มในรูปแบบ PDF
 - HTML เรียกดูเอกสารฉบับเต็มในรูปแบบ html

การเรียกดู/จัดการผลลัพธ์

จากตัวอย่างผลลัพธ์ที่ได้จากการค้นหาข้างต้น รายการผลลัพธ์ที่สอง คือ Whole grain intake and its cross-sectional association with obesity insulin resistance inflammation diabetes and subclinical CVD: The MESA Study ดังตัวอย่าง



⇒ หากคลิกที่ Preview จะพบรายละเอียดดังตัวอย่าง



สามารถคลิกที่แถบต่างๆ คือ Abstract,

HTML Article Structure, Figures and Tables และ References เพื่อดูรายละเอียดได้

⇒ หากคลิกที่ HTML จะแสดงข้อมูลฉบับเต็มในรูปแบบ html ดังตัวอย่าง



สามารถใช้คำสั่งของเบราว์เซอร์ คือ File -> Print... หรือ File -> Save As... ในการสั่งพิมพ์/จัดเก็บผลลัพธ์ ตามลำดับ

⇒ หากคลิกที่ PDF จะแสดงข้อมูลฉบับเต็มในรูปแบบ PDF ดังตัวอย่าง



สามารถใช้คำสั่งของ Acrobat ในการสั่งพิมพ์หรือจัดเก็บผลลัพธ์ได้

⇒ กรณีที่ต้องการนำข้อมูลบรรณานุกรมไปใช้งานกับโปรแกรม EndNote ให้ใช้ทางเลือก Export Citation และที่ทางเลือก Choose file format: ให้ระบุ เป็น EndNote ก่อนคลิกปุ่ม Download

การออกจากการใช้งาน

หากมีการ Log In ใช้งาน ให้คลิก Logout ที่ด้านซ้ายของจอภาพ เพื่อก่อนการออกจากการใช้งาน หากไม่ได้ Log In ใช้งานสามารถปิดเบราว์เซอร์ หรือเปลี่ยนไปใช้งานอื่นได้