

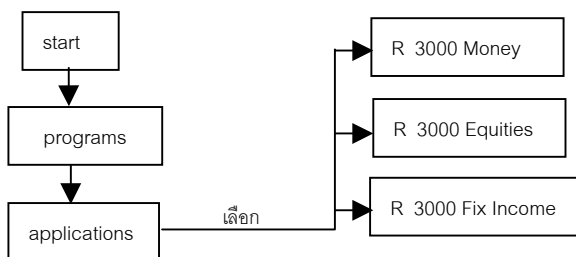
REUTERS 3000 เป็นบริการข้อมูลประยุกต์ด้าน

ตลาดการเงิน หุ้น และพันธบัตร ตามเวลาจริงและข้อมูลย้อนหลัง ทั้งในลักษณะที่เป็น Simple price จนถึงการค้าอนุวัติวิเคราะห์

สถาบันวิทยบริการ ให้บริการ REUTERS 3000 ดังนี้

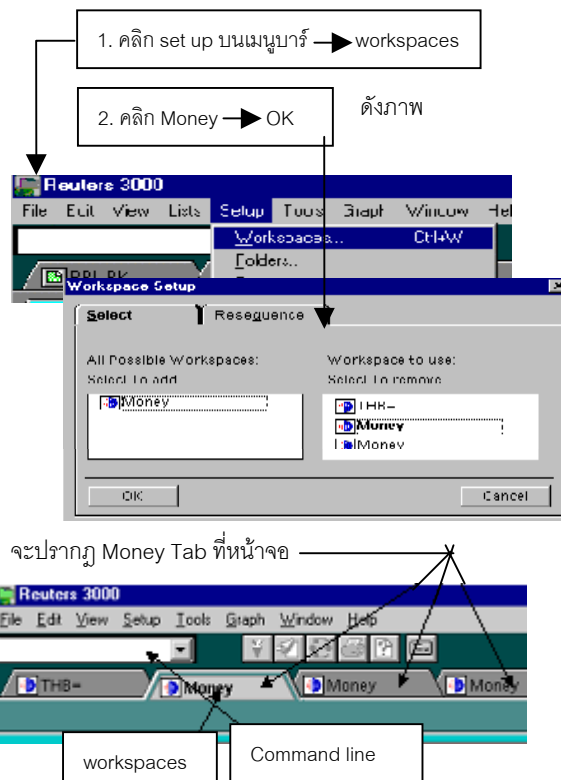
1. REUTERS 3000 Money
2. REUTERS 3000 Equities
3. REUTERS 3000 Fixed Income

การเข้าใช้ REUTERS 3000



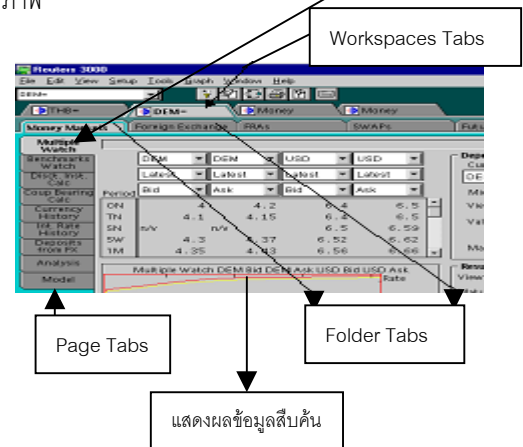
REUTERS 3000 Money เป็นโปรแกรมประยุกต์

ที่ใช้สืบค้นข้อมูลด้านตลาดเงิน แสดงผลเป็น page ได้กว้างเพื่อสะดวกในการดูข้อมูลได้หลาย ๆ ตลาดที่มีความแตกต่างกัน ในการเข้าใช้จะต้องจัดเตรียมพื้นที่ใช้งาน (workspaces) ดังนี้



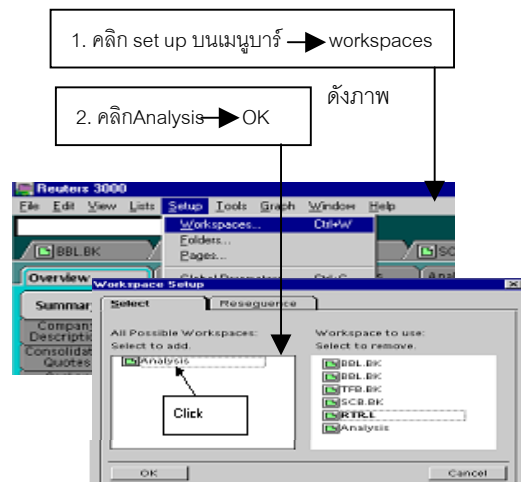
การสืบค้นข้อมูล

1. คลิก Workspaces ให้ active
2. พิมพ์ค่า RIC Code ที่ต้องการสืบค้นลงใน Command line เช่น THB=
3. คลิก Folder Tab เพื่อเลือกให้ workspaces แสดงข้อมูลที่ต้องการ เช่น เลือก Money Markets ต้องการรู้เรื่องตลาดเงิน
4. คลิก Page Tab ที่ต้องการ เช่น เลือก Multiple watch ดังภาพ

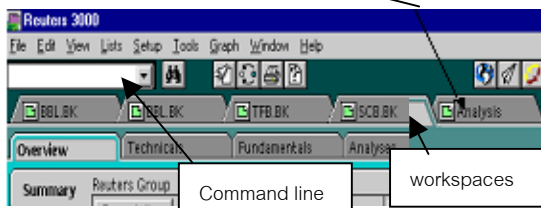


REUTERS 3000 Equities เป็นโปรแกรมประยุกต์

ที่ใช้งานง่ายและเข้าถึงข้อมูลร่วมจากฐานข้อมูลที่เกี่ยวข้องได้อย่างชาญฉลาด โปรแกรมประยุกต์นี้เป็นส่วนของ Securities 3000 สำเร็จรูปซึ่งให้ข้อมูลวิเคราะห์ทั้งที่เป็นเวลาจริง (Real Time) และข้อมูลหลักทรัพย์ย้อนหลัง ข้อมูลพยากรณ์ ดัชนีเศรษฐกิจ ฯลฯ ในการเข้าใช้จะต้องจัดเตรียมพื้นที่ใช้งาน (workspaces) เช่นเดียวกัน

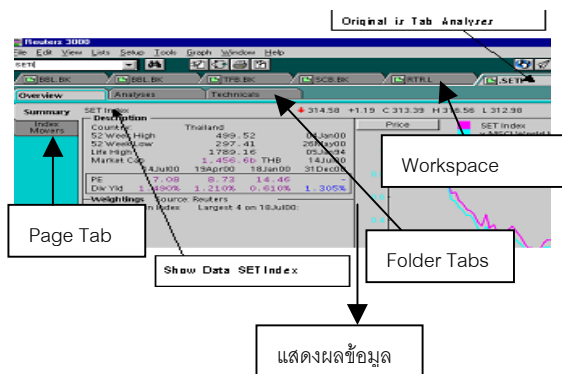


จะปรากฏ Analysis Tabs ที่หน้าจอ

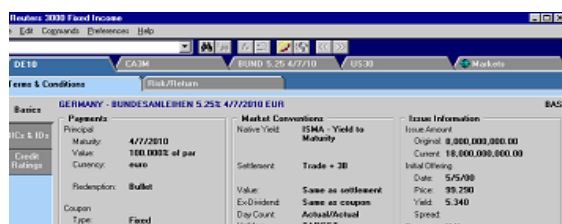


การสืบค้นข้อมูล

1. คลิก Workspaces ให้ active
2. พิมพ์ค่า RIC Code ที่ต้องการสืบค้นลงใน Command line เช่น .SET1
3. คลิก Folder Tab เพื่อเลือกให้แสดงข้อมูลที่ต้องการ เช่น เลือก Overview
4. คลิก Page Tab ที่ต้องการ ดังภาพ

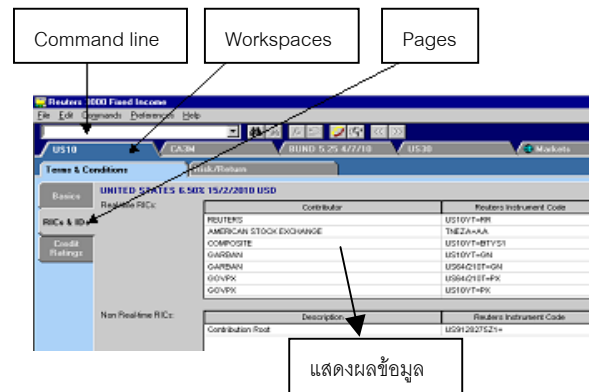


REUTERS 3000 Fixed Income เป็นการสืบค้น แสดงผล ข้อมูลเกี่ยวกับพันธบัตร และเรื่องราวจากฐานข้อมูล REUTERS Global Fixed Income โดยใช้วิธีการสืบค้นและแบ่ง workspaces, folders และ pages เช่นเดียวกับ REUTERS 3000 ข้างต้น แต่รายละเอียดเนื้อหาแตกต่างกันไป ดังปรากฏหน้าจอ



การสืบค้นข้อมูล

1. คลิก Workspaces ให้ active
2. พิมพ์ค่า RIC Code ที่ต้องการสืบค้นลงใน Command line เช่น US10
3. คลิก Folder Tab เพื่อเลือกให้แสดงข้อมูลที่ต้องการ เช่น เลือก Terms & Conditions
4. คลิก Page Tab ที่ต้องการ เช่น RICs & IDs ดังภาพ



ลักษณะเด่นของการสืบค้น

REUTERS 3000 Money

1. ถ้าทราบ RICs Code ให้พิมพ์ Code ลงในช่อง Command line ได้ทันที
2. ถ้าไม่ทราบ ให้คลิกไปที่หน้าจอหลักของ REUTERS Terminal แล้วคลิกคำว่า Money ซึ่งอยู่ใน <>

REUTERS 3000 Equities

1. ถ้าทราบ RICs Code ให้พิมพ์ Code ลงในช่อง Command line ได้ทันที
2. ถ้าไม่ทราบ Code ให้กดปุ่ม Searching หรือ กด Ctrl+S จะปรากฏวิธีการสืบค้น 3 วิธี ดังนี้
 - ◆ Name search
 - ◆ Code search
 - ◆ Criteria search

REUTERS 3000 Fixed Income

1. ถ้าทราบ RICs Code ให้พิมพ์ Code ลงในช่อง Command line ได้ทันที
2. ใช้ Combination search เช่น ใช้ Combination ของ Ticker, Coupon, Maturity ---- ใช้ Issuer name และ Wildcard ---- ใช้ Range โดยใช้ > หรือ < ---- ใช้ Range และ Wildcard ---- ใช้ Specific page
3. การใช้ Criteria search

การพิมพ์ผลลัพธ์ข้อมูลสืบค้น

1. เลือก File → Print Page → Print หรือ
2. เลือก File → Print Report → Layout (เพื่อสร้างรูปแบบที่ต้องการ) ต่อจากนั้นให้คลิกไปที่ File อีกครั้ง → Selection (เลือกเนื้อหาที่ต้องการพิมพ์) → Print Preview → Print.

จัดทำโดย วาสนา อภิญาวงศ์
สถาบันวิทยบริการ จุฬาลงกรณ์มหาวิทยาลัย
(ฉบับพิมพ์ครั้งที่ 5) พฤษภาคม 2545