

## SpringerLink eBooks

เป็นฐานข้อมูลหนังสืออิเล็กทรอนิกส์ที่มีคุณภาพสูง รวบรวมหนังสือมากกว่า 2,000 รายชื่อ จากสาขาวิชามนุษยศาสตร์และสังคมศาสตร์ สิ่งแวดล้อมและพืชศาสตร์ ฟิสิกส์ วิศวกรรมศาสตร์และคอมพิวเตอร์ ชีวศาสตร์และพฤติกรรมศาสตร์

### การสืบค้นฐานข้อมูล

#### 1. Basic Search (การสืบค้นขั้นพื้นฐาน)

เป็นวิธีการสืบค้นที่ง่ายและรวดเร็ว ซึ่งหน้าจอการสืบค้นแบบ Basic จะแสดงอยู่หน้า Home ของฐานข้อมูล

#### ขั้นตอนการสืบค้น

1. ใส่คำค้นหรือวลีลงในช่องคำค้น
2. ระบุเขตข้อมูลที่ต้องการสืบค้น
3. คลิกปุ่ม Search

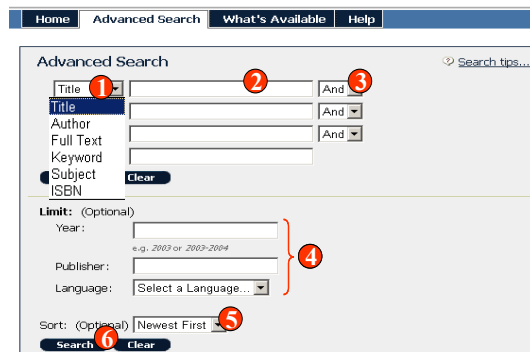


#### 2. Advanced Search (การสืบค้นขั้นสูง)

เป็นวิธีการสืบค้นที่เฉพาะเจาะจง ซึ่งสามารถสืบค้นได้จากหลายช่องคำค้น ระบุเขตข้อมูลที่จะสืบค้นได้เพิ่มขึ้น และสามารถระบุช่วงเวลาตีพิมพ์ได้

#### ขั้นตอนการสืบค้น

1. ระบุเขตข้อมูลที่ต้องการสืบค้น
2. ใส่คำค้นหรือวลีลงในช่องคำค้น
3. เลือกค่าเชื่อมหากมีคำค้นมากกว่า 1 ช่องคำค้น
4. สามารถเลือกระบุเขตข้อมูลให้เฉพาะเจาะจงมากขึ้นจาก Limit : (Optional)
5. เลือกแสดงการเรียงลำดับผลลัพธ์จาก Sort : (Optional)
6. คลิกปุ่ม Search



#### 3. Title Browse (การสืบค้นแบบไล่เรียง)

เป็นวิธีการสืบค้นจากหัวเรื่องเรียงตามลำดับอักษร

#### ขั้นตอนการสืบค้น

1. คลิกปุ่ม SpringerLink Title Browse
2. คลิกเลือกหัวเรื่องที่ต้องการ
3. คลิกเลือกกรายชื่อหนังสือภายใต้หัวเรื่อง



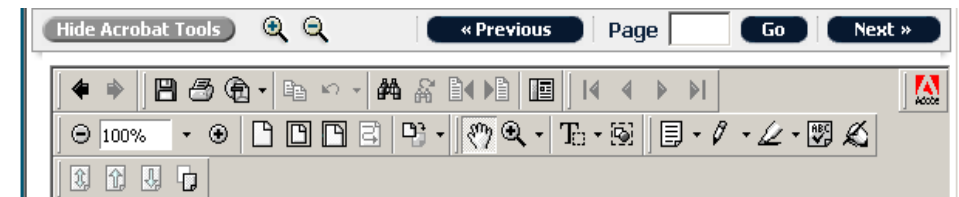
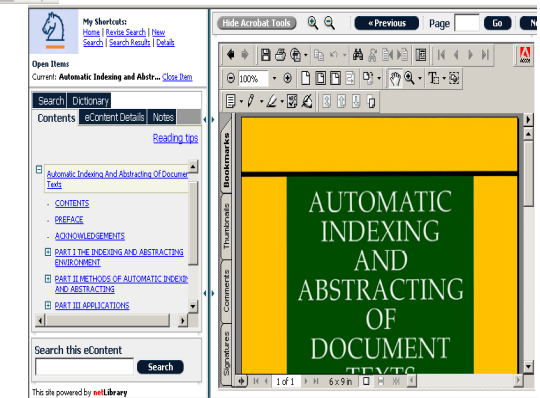
### Search Results

1. คลิกเพื่อปรับปรุงการสืบค้น หรือสืบค้นใหม่
2. เลือกรูปแบบการเรียงลำดับผลลัพธ์
3. เลือกรูปแบบการแสดงผลเนื้อหา

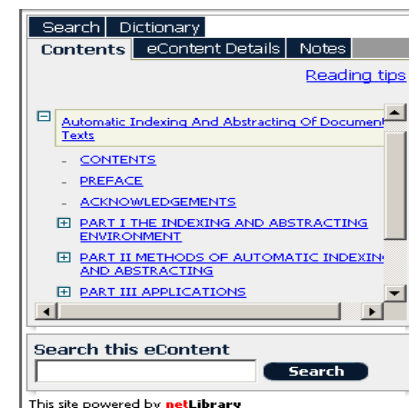
### eBooks Display การแสดงหน้าหนังสือ

SpringerLink eBooks จะแสดง หน้าหนังสือครั้งละหนึ่งหน้า เพื่อประหยัดเวลาในการดาวน์โหลดหนังสือทั้งเล่ม ซึ่งผู้ใช้สามารถส่งพิมพ์หรือบันทึกหน้าหนังสือที่ต้องการได้ไม่จำกัดจำนวน

นอกจากนี้ ในหน้าจอ eBooks Display ยังมีเมนูที่ช่วยในการอ่านอีก 2 ส่วน



เครื่องมือของ Acrobat Reader เช่น การส่งพิมพ์เอกสารครั้งละหนึ่งหน้า การย่อขยายหน้าหนังสือ การทำ Highlight เน้นข้อความสำคัญ ชัดเจนได้ บันทึกหน้าหนังสือ เป็นต้น



- **Search** สำหรับค้นหาคำที่ต้องการจากหน้าหนังสือที่เปิดอ่านอยู่ หรือสืบค้นคำที่ต้องการจากหนังสือทุกเล่มที่อยู่ในฐานข้อมูล
- **Dictionary** สำหรับหาความหมายของคำที่ต้องการ
- **Contents** แสดงหน้าสารบัญหนังสือ
- **eContent Details** แสดงรายละเอียดทางบรรณานุกรมของหนังสือ
- **Notes** สำหรับจัดเก็บข้อความสั้นๆ ไม่เกิน 500 ตัวอักษร ในแต่ละหน้าหนังสือ

## Create a Free Account

เป็นการสร้าง Account ส่วนตัว เพื่อให้ผู้ใช้สามารถจัดเก็บหนังสือที่ต้องการไว้ใน Account ของตนเอง ทำ Notes ในหน้าหนังสือ ในกรณีที่เครื่องคอมพิวเตอร์ไม่ได้อยู่ใน IP สามารถเข้าใช้ SpringerLink eBooks ได้ โดย Login ผ่าน Username และ Password ที่สร้างขึ้น

### ขั้นตอนการสร้าง Account

1. คลิก Create a Free Account
2. กำหนด Username, Password และใส่ข้อมูลส่วนตัว

### My List and Notes

เป็นเมนูที่ผู้ใช้สามารถเรียกดูหนังสือที่จัดเก็บพร้อม Notes ที่ทำไว้ได้

### ขั้นตอนการทำงาน

1. คลิก Add to My List เพื่อเก็บหนังสือลงใน Account ส่วนตัว
2. คลิก My List and Notes เพื่อเรียกดูหนังสือที่จัดเก็บ
3. หน้าจอแสดงหนังสือใน List ส่วนตัว

### Edit My Account

เป็นช่องทางที่ใช้ในการเปลี่ยนแปลง หรือ แก้ไขข้อมูลต่างๆ ที่ผู้ใช้จัดเก็บไว้ใน Account ของตนเองที่ได้สร้างขึ้น

### ขั้นตอนการทำงาน

1. คลิกเลือก Edit My Account
2. เปลี่ยนแปลงข้อมูลที่ต้องการ

## คู่มือการใช้งานข้อมูล

# SpringerLink eBooks



บริษัท บุกโปรมอชั่น แอนด์ เซอร์วิส จำกัด

2220/31 รามคำแหง 36/1 หัวหมาก บางกะปิ กรุงเทพฯ 10240

Tel: (662)375-2685-6, 732-1954-8

Fax: (662) 3752669

<http://www.book.co.th>