



# EBSCO A-to-Z



EBSCO A-to-Z เป็นเครื่องมือที่ใช้ในการค้นหา/ ระบุแหล่งของสิ่งพิมพ์ อาทิ วารสารอิเล็กทรอนิกส์ในฐานข้อมูลฉบับเต็มที่มีสิทธิ์เข้าใช้งาน โดยมีการทำงานบนเว็บเพื่อให้ผู้ใช้เข้าใช้งานผ่านทางออนไลน์ได้ สามารถใช้งานด้วยการไล่เรียงจากรายชื่อสิ่งพิมพ์ หรือ จากสาขาวิชา และด้วยการค้นหาจากรายชื่อสิ่งพิมพ์ สำนักพิมพ์ หรือ ISSN นอกจากนี้ยังให้ข้อมูลเกี่ยวกับช่วงเวลาที่สามารถเข้าใช้งาน และการเชื่อมโยงไปยังข้อมูลแจ้งสิทธิ/ข้อจำกัดของการเข้าใช้งาน สถาบันวิทยบริการขอรับบริการนี้เพื่ออำนวยความสะดวกแก่ประชาคมจุฬาฯ ในการทราบถึงแหล่งข้อมูลที่สามารถเข้าใช้งานเอกสารฉบับเต็มได้

## การเข้าใช้งาน

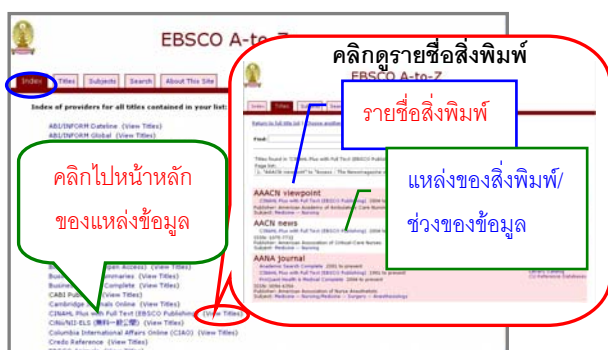
จาก URL: <http://www.car.chula.ac.th/curef-db/slist.html#general> เลือก EBSCO A-to-Z จะพบหน้าจอดังภาพ



## การใช้งาน/ การเรียกดูผลลัพธ์

มีทางเลือกใช้งานดังนี้

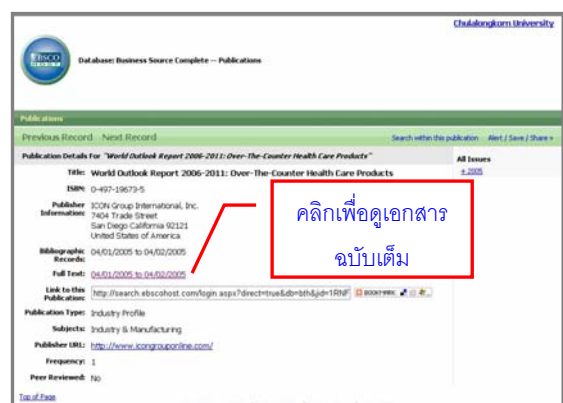
Index ใช้กรณีที่ต้องการไล่เรียงดูรายชื่อฐานข้อมูลและรายชื่อของสิ่งพิมพ์อิเล็กทรอนิกส์ฉบับเต็ม โดยจะเชื่อมโยงไปยังหน้าหลักของฐานข้อมูลหรือรายชื่อสิ่งพิมพ์ที่มีอยู่ในฐานข้อมูลแต่ละฐาน ดังตัวอย่าง



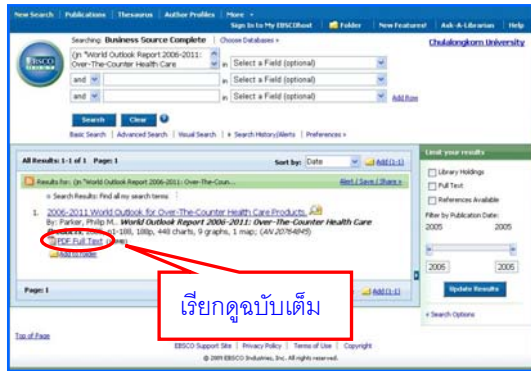
Titles ใช้เพื่อไล่เรียงดูรายชื่อของสิ่งพิมพ์ที่จัดเรียงตามลำดับตัวอักษร สามารถใช้ทางเลือก Find ที่หน้าจอนี้ ค้นหารายชื่อจากรายการสิ่งพิมพ์ที่มีอยู่ได้ เช่น ค้นหาวารสารที่มีชื่อ "health care" และคลิกปุ่ม Search จะได้ผลลัพธ์ของรายชื่อวารสารที่มีคำค้นดังกล่าวอยู่ในชื่อเรื่อง และให้ข้อมูลของฐานข้อมูลที่มีวารสารดังกล่าว พร้อมช่วงเวลาที่สามารถเรียกดูเอกสารฉบับเต็ม และชื่อสำนักพิมพ์ดังตัวอย่าง



สามารถคลิกที่ชื่อฐานข้อมูลภายใต้รายชื่อวารสารที่ต้องการเพื่อเข้าไปดูรายละเอียดของวารสารดังกล่าวดังตัวอย่าง



จะพบทางเลือกให้เรียกดูเอกสารฉบับเต็มดังตัวอย่าง



นอกจากนี้ ที่แถบ Title ยังมีทางเลือก Find สำหรับค้นหารายชื่อสิ่งพิมพ์อย่างรวดเร็วจากคำค้นที่ระบุ เช่น ค้นหาสิ่งพิมพ์ที่มีชื่อเกี่ยวกับ computer ได้ผลลัพธ์ ดังตัวอย่าง

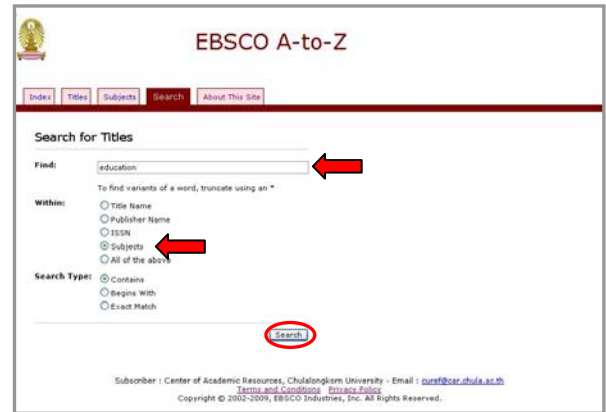


หากได้ผลลัพธ์จำนวนมาก ให้ค้นที่แถบ Search แทน

**Subjects** ใช้ในกรณีที่ต้องการไล่เรียงชื่อสิ่งพิมพ์ตามสาขาวิชา เช่น เลือกสาขา Social Sciences จะพบการแบ่งเป็นสาขาย่อย และเมื่อคลิกเลือกสาขาที่ต้องการ เช่น banking จะพบรายชื่อสิ่งพิมพ์ในสาขาดังกล่าวพร้อมการเชื่อมโยงไปยังฐานข้อมูลที่มีสิ่งพิมพ์ในสาขานั้นๆ ดังตัวอย่าง



**Search** ใช้ในกรณีต้องการค้นหาอย่างเจาะจง (หรือคลิกที่ทางเลือก **Advanced search** บนแถบ Title) จะพบหน้าจอ ซึ่งสามารถค้นหาได้จาก ชื่อสิ่งพิมพ์ สำนักพิมพ์ หมายเลข ISSN หรือสาขาวิชา เช่น ค้นหาสาขาวิชา (subject) ที่เกี่ยวกับ education ดังตัวอย่าง



ผลลัพธ์ที่ได้ เป็นดังตัวอย่าง




**About This Site** ให้ข้อมูล/คำอธิบายเกี่ยวกับการใช้งานฐานนี้

**การสั่งพิมพ์**

หากต้องการสั่งพิมพ์หน้าเว็บที่ปรากฏ ให้ใช้ทางเลือก File -> Print ของเบราว์เซอร์

**การออกจากการใช้งาน**

เนื่องจากไม่มีทางเลือก Logout เมื่อเลิกใช้งานสามารถคลิกที่  เพื่อปิดเบราว์เซอร์ หรือเปลี่ยนไปใช้งานเว็บอื่นได้ตามต้องการ

จัดทำโดย กัลยา ยังสุขยิ่ง  
ฝ่ายบริการช่วยค้นคว้าวิจัย สถาบันวิทยบริการ จุฬาฯ  
(ฉบับพิมพ์ครั้งที่ 2) กรกฎาคม 2552